RELIER TIJUCA

A PRATICIDADE QUE SEU **NOVO EU** ESPERAVA.

O mundo vem passando por grandes transformações. E essas mudanças estão impactando diretamente nosso modo de viver. Nossos focos de interesse estão ganhando novas prioridades para tornar nosso dia a dia mais ágil, prático e confortável.

Por isso, que a FMAC Engenharia está lançando um residencial que vai trazer para sua vida só o que realmente importa.

Chegou Relier Tijuca. É a sua oportunidade de morar num lugar que vai ressignificar o seu conceito de felicidade.





AS FACILIDADES QUE SEU NOVO EU PRECISAVA




















Feirinha da Praca Saens Peña

Ter a Praça Saens Peña praticamente na porta da sua casa é um privilégio que faz toda a diferença para quem gosta de viver cercado de ótimas opções no dia a dia. Precisou fazer compras? Tem um excelente comércio ao lado. Precisou marcar consultas? Tem diversos especialistas ao redor. Tá querendo combinar um encontro com os amigos? O que não falta são bons restaurantes em volta. Este é o Relier. Um lugar especial da Tijuca que liga sua vida ao que o Bairro tem de melhor.

AS CONVENIÊNCIAS QUE SEU NOVO EU PRECISAVA



Rua Doutor Renato Rocco • 79 • Tijuca

Shoppings

- Shopping Tijuca
- · Tijuca Off Shopping
- Shopping 45

Entretenimento

• Maracanã

Academias

- · SmartFit Av. Maracana II
- Academia Physical unidade Vila
- Champs fitness
- SmartFit Conde de Bonfim II
- Academia Delfim

Supermercados

- Supermercado Mundial
- Extra Supermercados
- Hortifruti
- Supermercado Guanabara

Gastronomia

- La Mole Tijuca
- Padaria Santa Marta
- Conde Gourmet
- Bar do Adão
- Buxixo Choperia

Educação

- Universidade Veiga de Almeida
- UERJ
- Colégio Batista Shepard
- Colégio Pensi
- Wizard Cursos


Saúde

- Hospital Pan-Americano
- Prontobaby Hospital da Criança
- Casa de Saúde Santa Therezinha

Transporte

Metrô Estação Saens Peña







TODAS AS UNIDADES COM VAGAS DE GARAGEM

e até duas para as coberturas.







VARANDA GOURMET

Acrescente um toque especial ao seu estilo de vida.





SALA DE **ESTAR**

Espaço ideal para criar sua nova zona de conforto.







Chegou a época de colher momentos inesquecíveis




COBERTURA DUPLEX COM DECK, PISCINA E CHURRASQUEIRA A CARVÃO

O mais importante é ser feliz acima de tudo.




ESPAÇO **COWORKING** Chegue no trabalho usando só um transporte: o elevador.





ESPAÇO **BICICLETAS**Tenha sua bike sempre à mão para o rolé.



TIJUCA TÊNIS CLUBE

Compre uma unidade do Relier e ganhe o título de sócio*.



Para proporcionar aos moradores do Relier Residencial um lazer que a estrutura do condomínio não comporta, a FMAC Engenharia vai dar para quem adquirir um apartamento o título de sócio do Tijuca Tênis Clube, o mais tradicional e completo complexo de lazer no coração da Tijuca. Esta será uma ótima oportunidade para praticar os mais diversos esportes e aproveitar uma infraestrutura sem igual em toda a região. Um ótimo espaço para levar a família e fazer grandes amizades. Garanta logo seu imóvel no Relier e tenha a seu dispor uma área de lazer que você nunca imaginou.

4 Piscinas • 8 quadras de tênis • 1 ginásio polivalente • 2 campos de futebol society Academia de ginástica • Parquinho • Restaurante • Lanchonete e muito mais!

*Válido para as vendas realizadas antes do habite-se do empreendimento.

DIFERENCIAIS DO EMPREENDIMENTO



- Todos os ambientes entregues com piso em porcelanato, exceto áreas molhadas e externas.
- Previsão completa para piscina nas unidades gardens.
- Bancada e churrasqueira elétrica nas unidades gardens
- Varanda Gourmet com churrasqueira elétrica nas unidades 2 quartos frente rua.
- Coberturas com piscina, deck e churrasqueira a carvão.
- Brise na varanda dos apartamentos frontais.
- Preparação completa para ar split nos quartos e sala.



136,09m² • Unidade 101 • 2 quartos, com uma suíte, varanda, churrasqueira e previsão de piscina



Notas:

- A decoração é mera sugestão.
- As cotas são medidas internas dos compartimentos.

Relier Tijuca

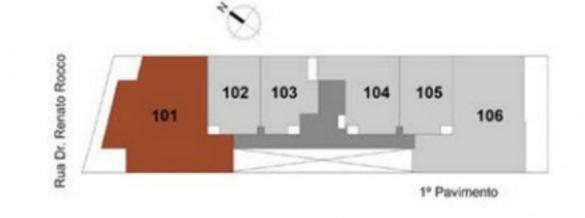
1º Pavimento

Unidade 101 Garden

Área Privativa Unidade 101 - 136,09m²

- A planta poderá sofrer modificações decorrentes do atendimento das posturas municipais, concessionárias e do local.
- Os elementos existentes são meramente ilustrativos.
- A área total indicada na planta é privativa, ou seja, tomada pelas linhas externas da fachada e das divisas com áreas comuns, conforme memorial descritivo de acabamento do empreendimento.
- No decorrer da obra, os pilares representados poderão sofrer alteração, no que diz respeito a sua dimensão e posicionamento.







Unidade 102 (com 49,50m²) e 105 (com 49,33m²) • com uma suíte, varanda, churrasqueira e previsão de piscina

Relier Tijuca

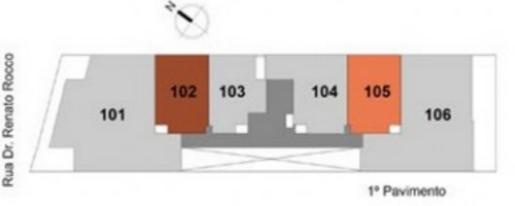
1º Pavimento Unidade 102 e 105 Garden

> Área Privativa Unidade 102 - 49,50 m² Unidade 105 - 49,33 m²

- A decoração é mera sugestão.
- As cotas são medidas internas dos compartimentos.
- A planta poderá sofrer modificações decorrentes do atendimento das posturas municipais, concessionárias e do local.
- Os elementos existentes são meramente ilustrativos.
- A área total indicada na planta é privativa, ou seja, tomada pelas linhas externas da fachada e das divisas com áreas comuns, conforme memorial descritivo de acabamento do empreendimento.
- No decorrer da obra, os pilares representados poderão sofrer alteração, no que diz respeito a sua dimensão e posicionamento.









46,06m² • Unidade 103 • com uma suíte, varanda, churrasqueira e previsão de piscina

Relier Tijuca

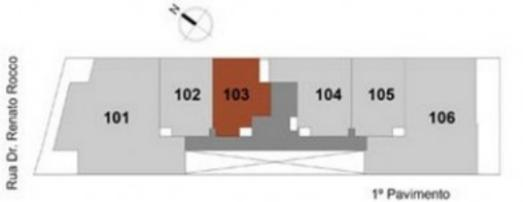
1º Pavimento Unidade 103 Garden

Área Privativa Unidade 103 - 46,06 m²

- A decoração é mera sugestão.
- As cotas são medidas internas dos compartimentos.
- A planta poderá sofrer modificações decorrentes do atendimento das posturas municipais, concessionárias e do local.
- Os elementos existentes são meramente ilustrativos.
- A área total indicada na planta é privativa, ou seja, tomada pelas linhas externas da fachada e das divisas com áreas comuns, conforme memorial descritivo de acabamento do empreendimento.
- No decorrer da obra, os pilares representados poderão sofrer alteração, no que diz respeito a sua dimensão e posicionamento.









58,95m² • Unidade 104 • com uma suíte, varanda, churrasqueira e previsão de piscina



Relier Tijuca

1º Pavimento Unidade 104 Garden

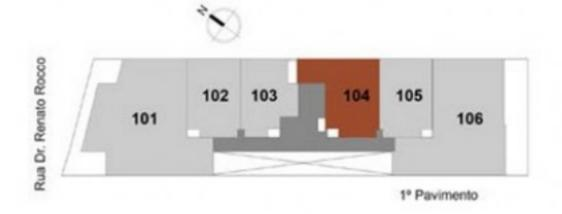
Área Privativa Unidade 104 - 58,95 m²

SUITE SALA BANHO AS COZINHA

Notas:

- A decoração é mera sugestão.
- As cotas são medidas internas dos compartimentos.
- A planta poderá sofrer modificações decorrentes do atendimento das posturas municipais, concessionárias e do local.
- Os elementos existentes são meramente ilustrativos.
- A área total indicada na planta é privativa, ou seja, tomada pelas linhas externas da fachada e das divisas com áreas comuns, conforme memorial descritivo de acabamento do empreendimento.
- No decorrer da obra, os pilares representados poderão sofrer alteração, no que diz respeito a sua dimensão e posicionamento.

0.00 0.50 1.00 2.00 3.00 Escala Gráfica





118,83m² • Unidade 106 • 2 quartos, com uma suíte, varanda, churrasqueira e previsão de piscina

Relier Tijuca

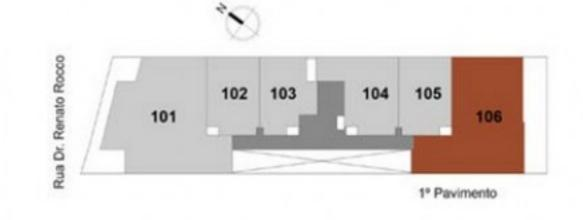
1º Pavimento Unidade 106 Garden

Área Privativa Unidade 106 - 118,83m²

William Comment COZINHA BANHO CIRC. GARDEN

- A decoração é mera sugestão.
- As cotas são medidas internas dos compartimentos.
- A planta poderá sofrer modificações decorrentes do atendimento das posturas municipais, concessionárias e do local.
- Os elementos existentes são meramente ilustrativos.
- A área total indicada na planta é privativa, ou seja, tomada pelas linhas externas da fachada e das divisas com áreas comuns, conforme memorial descritivo de acabamento do empreendimento.
- No decorrer da obra, os pilares representados poderão sofrer alteração, no que diz respeito a sua dimensão e posicionamento.







APARTAMENTO 2 QUARTOS

84,95m² • Unidades 201 a 401 • 2 quartos, com uma suíte e Varanda Gourmet



Notas:

- A decoração é mera sugestão.
- As cotas são medidas internas dos compartimentos.

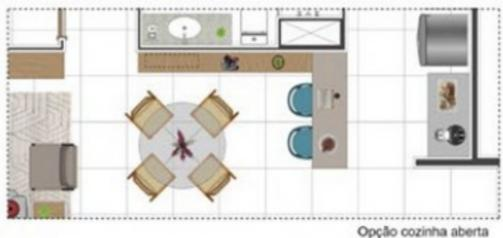
Relier Tijuca

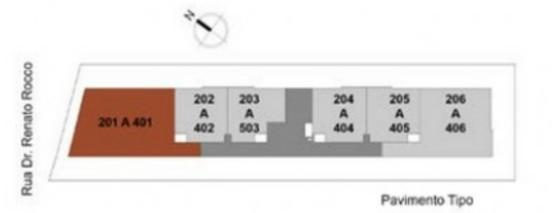
Pavimento Tipo Unidades 201 a 401

Área Privativa Unidades 201 a 401 - 84,95m²

- A planta poderá sofrer modificações decorrentes do atendimento das posturas municipais, concessionárias e do local.
- Os elementos existentes são meramente ilustrativos.
- A área total indicada na planta é privativa, ou seja, tomada pelas linhas externas da fachada e das divisas com áreas comuns, conforme memorial descritivo de acabamento do empreendimento.
- No decorrer da obra, os pilares representados poderão sofrer alteração, no que diz respeito a sua dimensão e posicionamento.









APARTAMENTO 2 QUARTOS

65,22m² • Unidades 206 a 406 • 2 quartos, com uma suíte e sacada


Relier Tijuca

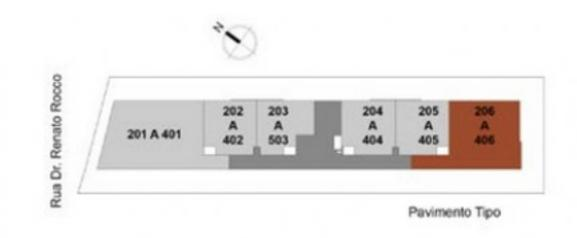
Pavimento Tipo Unidades 206 a 406

Área Privativa Unidades 206 a 406 - 65,22m²



- A decoração é mera sugestão.
- As cotas são medidas internas dos compartimentos.
- A planta poderá sofrer modificações decorrentes do atendimento das posturas municipais, concessionárias e do local.
- Os elementos existentes são meramente ilustrativos.
- A área total indicada na planta é privativa, ou seja, tomada pelas linhas externas da fachada e das divisas com áreas comuns, conforme memorial descritivo de acabamento do empreendimento.
- No decorrer da obra, os pilares representados poderão sofrer alteração, no que diz respeito a sua dimensão e posicionamento.







APARTAMENTO 1 QUARTO

Unidades 202 a 402 (34,26m²), 204 a 404 (34,75m²), 205 a 405 (34,17m²) • uma suíte, com sacada


Relier Tijuca

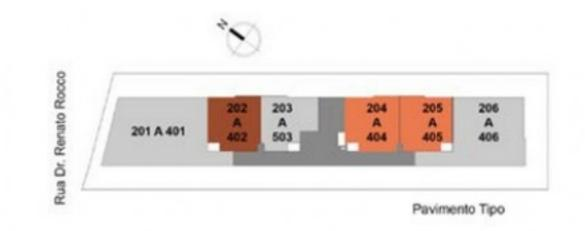
Pavimento Tipo Unidades 202 a 402 Unidades 204 a 404 Unidades 205 a 405

Area Privativa Unidades 202 a 402 - 34,26m² Unidades 204 a 404 - 34,75m² Unidades 205 a 405 - 34,17m²



- A decoração é mera sugestão.
- As cotas são medidas internas dos compartimentos.
- A planta poderá sofrer modificações decorrentes do atendimento das posturas municipais, concessionárias e do local.
- Os elementos existentes são meramente ilustrativos.
- A área total indicada na planta é privativa, ou seja, tomada pelas linhas externas da fachada e das divisas com áreas comuns, conforme memorial descritivo de acabamento do empreendimento.
- No decorrer da obra, os pilares representados poderão sofrer alteração, no que diz respeito a sua dimensão e posicionamento.







APARTAMENTO 1 QUARTO

Unidades 203 a 403 (32,86m²) e 503 (32,85m²) • uma suíte, com sacada

Relier Tijuca

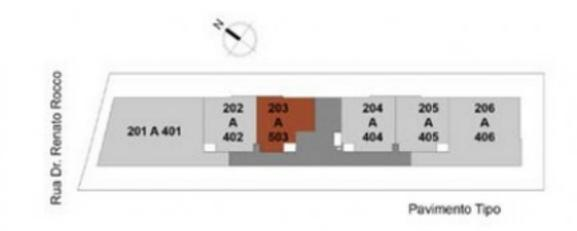
Pavimento Tipo Unidades 203 a 503

Área Privativa Unidade 203 - 32,86m² Unidade 503 - 32,85m²



- A decoração é mera sugestão.
- As cotas são medidas internas dos compartimentos.
- A planta poderá sofrer modificações decorrentes do atendimento das posturas municipais, concessionárias e do local.
- Os elementos existentes são meramente ilustrativos.
- A área total indicada na planta é privativa, ou seja, tomada pelas linhas externas da fachada e das divisas com áreas comuns, conforme memorial descritivo de acabamento do empreendimento.
- No decorrer da obra, os pilares representados poderão sofrer alteração, no que diz respeito a sua dimensão e posicionamento.







165,57m² • Unidade 501 • 2 quartos, com uma suíte, varanda + terraço com deck, piscina e churrasqueira

Relier Tijuca

5° Pavimento e Dependência Unidade 501

Area Privativa Unidade 501 - 165,57m²





Dependência

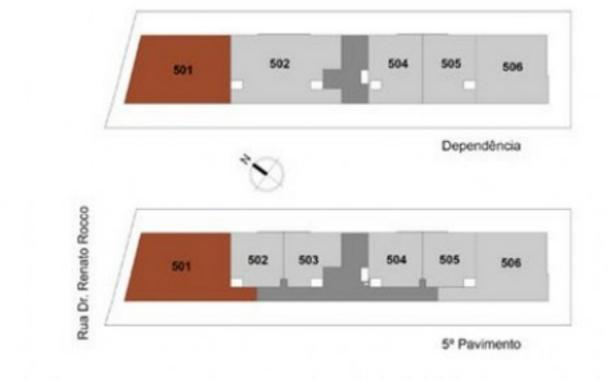
Notas:

- A decoração é mera sugestão.

5º Pavimento

- As cotas são medidas internas dos compartimentos.
- A planta poderá sofrer modificações decorrentes do atendimento das posturas municipais, concessionárias e do local.
- Os elementos existentes são meramente ilustrativos.
- A área total indicada na planta é privativa, ou seja, tomada pelas linhas externas da fachada e das divisas com áreas comuns, conforme memorial descritivo de acabamento do empreendimento.
- No decorrer da obra, os pilares representados poderão sofrer alteração, no que diz respeito a sua dimensão e posicionamento.







121,78m² • Unidade 502 • 3 suítes, com sacada + terraço com deck, piscina e churrasqueira

Relier Tijuca

5º Pavimento e Dependência Unidade 502

Área Privativa Unidade 502 - 121,78m²



5º Pavimento



- A decoração é mera sugestão.
- As cotas são medidas internas dos compartimentos.
- A planta poderá sofrer modificações decorrentes do atendimento das posturas municipais, concessionárias e do local.
- Os elementos existentes são meramente ilustrativos.
- A área total indicada na planta é privativa, ou seja, tomada pelas linhas externas da fachada e das divisas com áreas comuns, conforme memorial descritivo de acabamento do empreendimento.
- No decorrer da obra, os pilares representados poderão sofrer alteração, no que diz respeito a sua dimensão e posicionamento.







Unidades 504 (78,07m²) e 505 (77,20m²) • 2 suítes, com sacada + terraço com deck, piscina e churrasqueira

Relier Tijuca

5° Pavimento e Dependência Unidades 504 e 505

Area Privativa Unidade 504 - 78,07m² Unidade 505 - 77,20m²

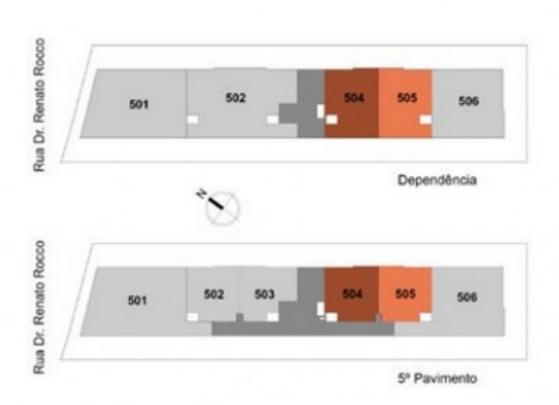


5º Pavimento

- A decoração é mera sugestão.
- As cotas são medidas internas dos compartimentos.
- A planta poderá sofrer modificações decorrentes do atendimento das posturas municipais, concessionárias e do local.
- Os elementos existentes são meramente ilustrativos.
- A área total indicada na planta é privativa, ou seja, tomada pelas linhas externas da fachada e das divisas com áreas comuns, conforme memorial descritivo de acabamento do empreendimento.
- No decorrer da obra, os pilares representados poderão sofrer alteração, no que diz respeito a sua dimensão e posicionamento.









124,21m² • Unidade 506 • 2 quartos, sendo uma suíte e sacada + terraço com deck, piscina e churrasqueira

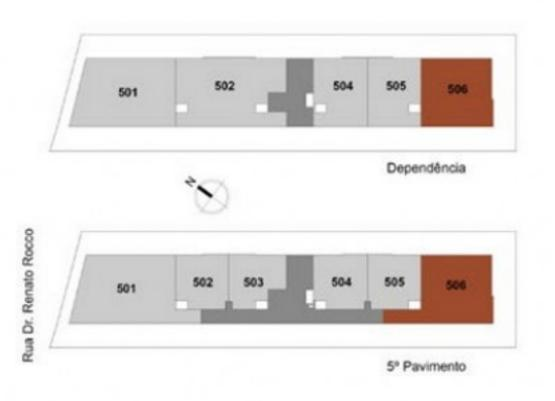




Dependência

- A decoração é mera sugestão.
- As cotas s\u00e3o medidas internas dos compartimentos.
- A planta poderá sofrer modificações decorrentes do atendimento das posturas municipais, concessionárias e do local.
- Os elementos existentes são meramente ilustrativos.
- A área total indicada na planta é privativa, ou seja, tomada pelas linhas externas da fachada e das divisas com áreas comuns, conforme memorial descritivo de acabamento do empreendimento.
- No decorrer da obra, os pilares representados poderão sofrer alteração, no que diz respeito a sua dimensão e posicionamento.







FICHA TÉCNICA

Área do Terreno: 634,44 m²

Total de unidades: 30

. 6 gardens: 2 de 2q e 4 de 1q

. 5 Coberturas duplex: 1 de 3q e 4 de 2q

. 19 unidades Tipo: 6 de 2q e 13 de 1q.

Número de torres: 1

Elevadores: 1

Pavimentos:

Garagem + Térreo + 4 Pavimentos tipo + Cobertura + Dependência

Unidades por andar: 6

Vagas:

1 por unidade 2 para coberturas 501, 502 e 506



MEMORIAL DESCRITIVO



1. PARTES COMUNS

1.1. SUBSOLO

1.1.1. Estacionamento

Piso:Cimentado/concreto com demarcação de vagas. Paredes: Pintura até 0,90 m (barra de sinalização) e o

restante em pintura texturizada

Teto: Concreto aparente com pintura PVA.

1.1.2. Hall do elevador

Piso: Cerâmica com rodapé em cerâmica

Paredes: Pintura texturizada

Teto: Revestimento de gesso com pintura PVA

1.1.3. Depósito de Lixo

Piso: cerâmica

Parede: Cerâmica até 1,80m e o restante em pintura texturizada. Teto: Concreto aparente com pintura PVA

1.2 - TÉRREO

2.1.1 - Portaria / Hall dos Elevadores Sociais

Piso: Granito polido, Porcelanato, ou outro material nobre. Paredes: Cerâmica e pintura de acordo com projeto de decoração. Teto: Revestimento de gesso com pintura PVA.

2.1.2 - Banheiros Funcionários

Piso: Cerâmica Parede: Cerâmica

Teto: Revestimento de gesso com pintura PVA

2.1.3 - Refeitório Funcionários

Piso: Cerâmica com rodapé em cerâmica

Parede: Pintura Acrílica

Teto: Revestimento de gesso com pintura PVA

2.1.4 - Sala Multiuso

Piso: Porcelanato com rodapé em porcelanato

Parede: Cerâmica e pintura de acordo com projeto de decoração. Teto: Revestimento de gesso com pintura PVA

2.1.5 - Estacionamento

Piso: Cimentado/concreto com demarcação de vagas. Paredes: Pintura até 0,90 m (barra de sinalização) e o restante em pintura texturizada. Teto: Concreto aparente com pintura PVA.

2.1.6 - Acesso Externo

Piso: Elemento intertravado e cimentado Paredes: Pintura texturada acrílica

Teto: Revestimento de gesso com Pintura PVA.

1.3. ESCADA

Piso: Cimentado com rodapé em cimentado

Paredes: Pintura PVA

Teto: pintura sobre concreto

1.4 - TELHADO

1.4.1 - Casa de Máquina de Exaustão

Piso: Cimentado

Paredes: Pintura texturizada

Teto: pintura texturizada sobre concreto

1.4.2 - Casa de Máquinas de Incêndio

Piso: Cerâmica com rodapé de cerâmica

Paredes: Pintura Acrílica

Teto: pintura texturizada sobre concreto

2. PAVIMENTOS

2.1 - Hall dos Elevadores

Piso: Cerâmica com rodapé de cerâmica

Paredes: Pintura Acrílica.

Teto: Revestimento de gesso com Pintura PVA.

2.2 - Compartimento de Lixo

Piso: Cerâmica com rodapé de cerâmica

Paredes: Pintura Acrílica.

Teto: pintura texturizada sobre concreto

3. UNIDADES AUTÔNOMAS

3.1 - Sala / Circulação Íntima

Piso: Porcelanato com rodapé de madeira

Paredes: Revestimento de gesso com Pintura PVA ou similar.

Teto: Pintura PVA ou rebaixo de gesso.

3.2 - Quarto / Suíte

Piso: Porcelanato com rodapé de madeira

Paredes: Revestimento de gesso com Pintura PVA ou similar.

Teto: Pintura PVA ou rebaixo de gesso.

3.2 - Varanda

Piso: Porcelanato com rodapé

Paredes: Pintura texturizada acrílica

Teto: Revestimento de gesso com pintura PVA OBS: Unidades frontais com teto vinílico

3.3 - Banheiros / Lavabo

Piso: Cerâmica Parede: Cerâmica

Teto: Revestimento de gesso com pintura PVA

3.4 - Cozinha/Área de Serviço

Piso: Cerâmica Parede: Cerâmica

Teto: Revestimento de gesso com pintura PVA

3.5 - Gardens

Piso: Cerâmica com rodapé

Paredes: Pintura texturizada acrílica